

Guide CABAS Paint

Innehållsförteckning

Allmänt	2
Lägga till underleverantör	2
Koppla en verkstad (plåtverkstad)	3
Lägg till avtal med underleverantör	7
Dela kalkyl till extern lackverkstad	9
Viktigt!	10
Hur ser jag om en kalkyl är skickad? (plåtverkstad)	11
Svara på en kalkyl (lackverkstad)	13
Hur hanterar jag kalkylen när den har kommit tillbaka från lackverkstaden? (plåtverkstad)	16
Viktig påminnelse!	16

Allmänt

För att kunna göra ändringarna i grunddata behöver du ha behörigheten **CABAS Administratör**.

För att kunna dela en kalkyl med lackverkstaden behöver plåtverkstaden:

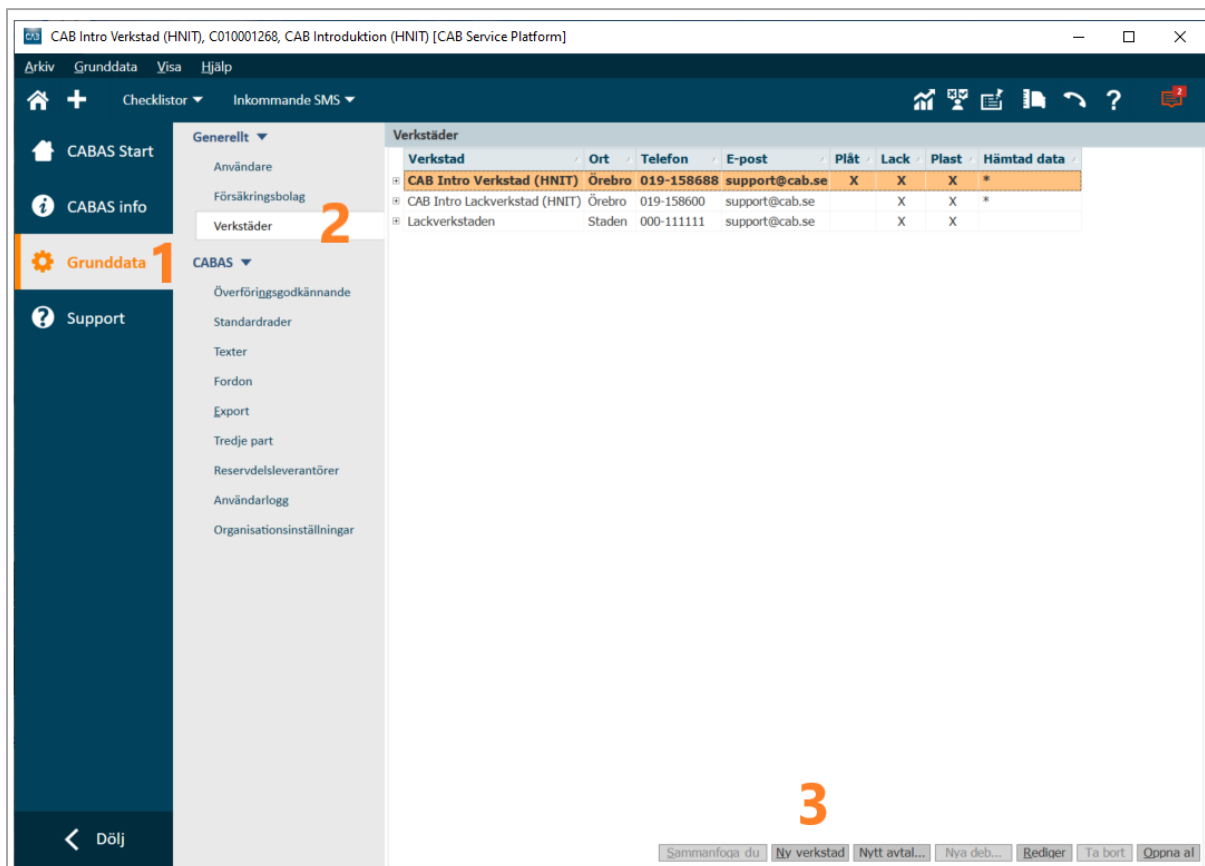
- Lägga upp lackverkstaden som en underleverantör.
- Skapa en koppling till lackverkstaden.
- Lägga till avtal med underleverantör för valt försäkringsbolag i kalkylen

Lackverkstaden behöver ha tilläggstjänsten Paint Reply som kan beställas via [CAB Groups hemsida](#)

Observera att Paint Reply inte fungerar för Heavy Verkstäder.

Lägga till underleverantör

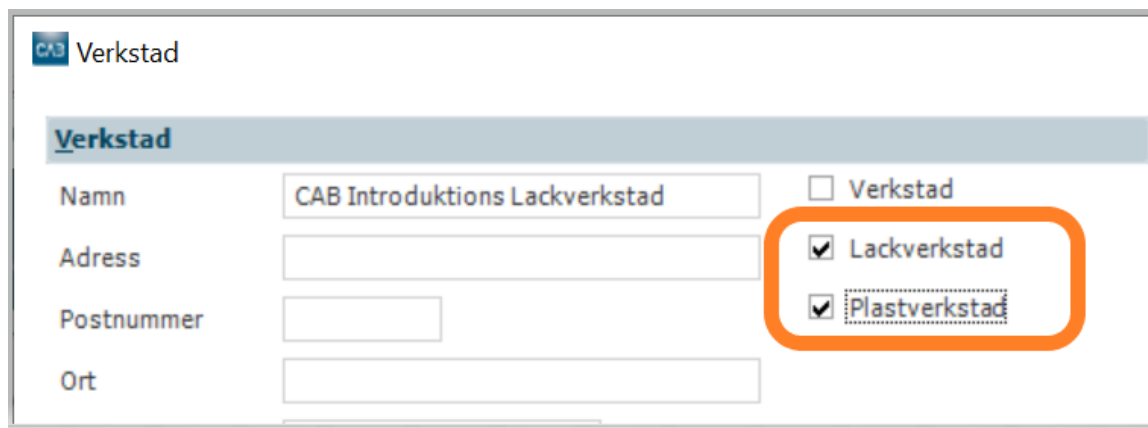
- Gå till fliken **Grunddata**
- Klicka på **Verkstäder**
- Klicka på **Ny verkstad**



The screenshot shows the CAB Service Platform interface. The left sidebar contains a menu with 'Grunddata' (Basic Data) highlighted with a red '1'. Below it, 'Verkstäder' (Workshops) is also highlighted with a red '2'. The main area displays a table of workshops. At the bottom right, there is a button labeled 'Ny verkstad' (New workshop) with a red '3' next to it.

Verkstad	Ort	Telefon	E-post	Plåt	Lack	Plast	Hämtad data
CAB Intro Verkstad (HNIT)	Örebro	019-158688	support@cab.se	X	X	X	*
CAB Intro Lackverkstad (HNIT)	Örebro	019-158600	support@cab.se		X	X	*
Lackverkstaden	Staden	000-111111	support@cab.se		X	X	

- Fyll i **Namn** och övriga **företagsuppgifter**
- Markera om verkstaden är **(plåt)Verkstad**, **lackverkstad** och/eller **plastverkstad**.
Du kan välja ett eller flera alternativ.



Verkstad

Namn: CAB Introduktions Lackverkstad

Adress:

Postnummer:

Ort:

☐ Verkstad

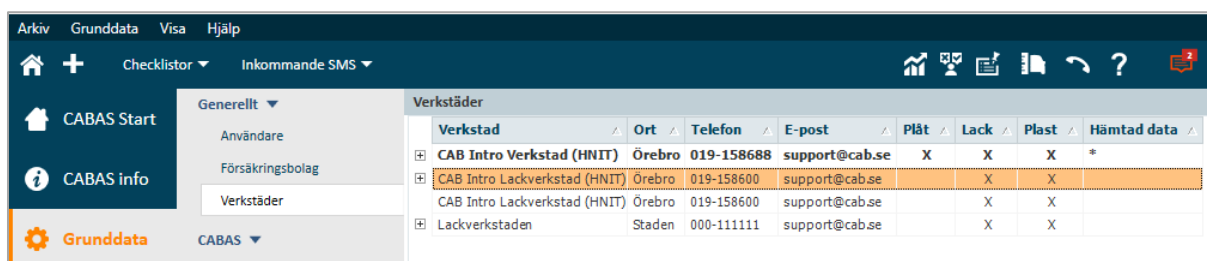
☒ Lackverkstad

☒ Plastverkstad

- Klicka på **OK** för att spara underleverantören

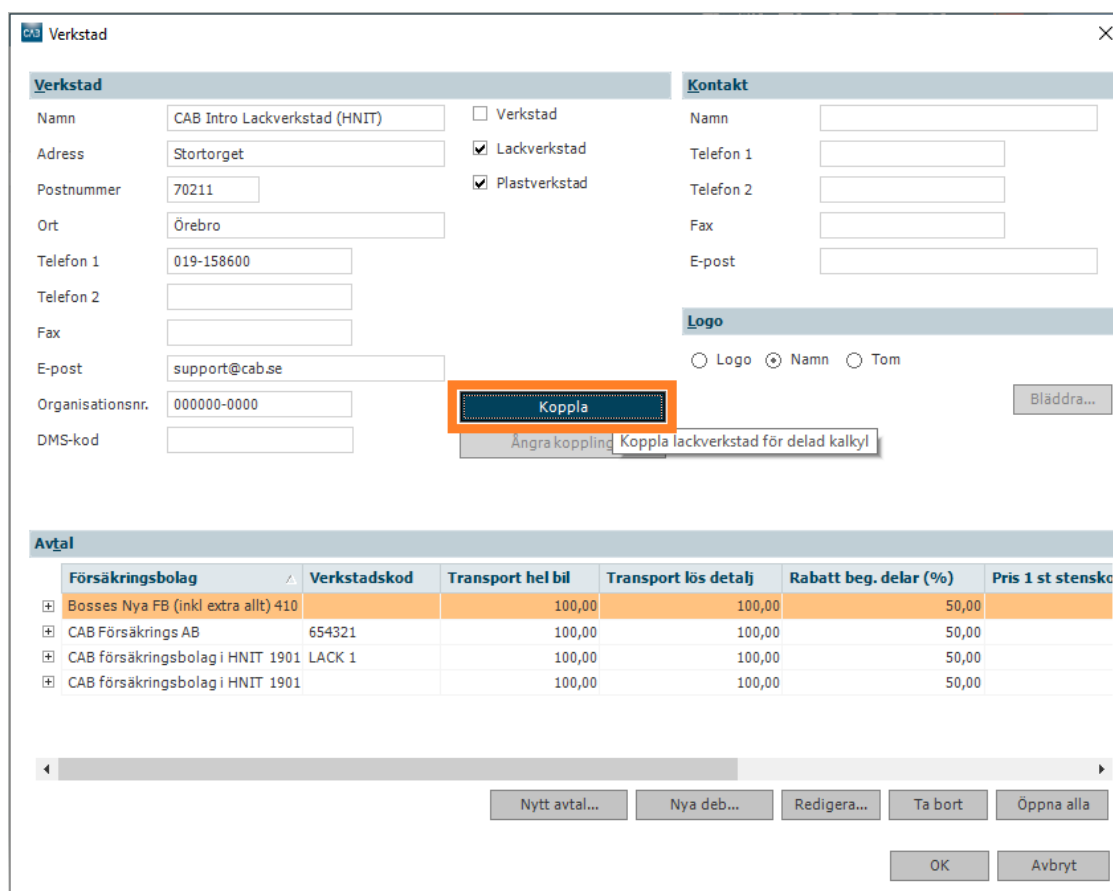
Koppla en verkstad (plåtverkstad)

- Klicka på fliken **Grunddata**
- Klicka på fliken **Verkstäder**
- Dubbelklicka på **lackverkstaden** som du vill koppla



Verkstad	Ort	Telefon	E-post	Plåt	Lack	Plast	Hämtad data
CAB Intro Verkstad (HNIT)	Örebro	019-158688	support@cab.se	X	X	X	*
CAB Intro Lackverkstad (HNIT)	Örebro	019-158600	support@cab.se		X	X	
CAB Intro Lackverkstad (HNIT)	Örebro	019-158600	support@cab.se		X	X	
Lackverkstaden	Staden	000-111111	support@cab.se		X	X	

- Klicka på knappen **Koppla**



Verkstad

Namn: CAB Intro Lackverkstad (HNIT)

Adress: Stortorget

Postnummer: 70211

Ort: Örebro

Telefon 1: 019-158600

Telefon 2:

Fax:

E-post: support@cab.se

Organisationsnr.: 000000-0000

DMS-kod:

☐ Verkstad

☒ Lackverkstad

☒ Plastverkstad

Kontakt

Namn:

Telefon 1:

Telefon 2:

Fax:

E-post:

Logo

☐ Logo ☒ Namn ☐ Tom

Koppla

Ängra koppling Koppla lackverkstad för delad kalkyl

Bläddra...

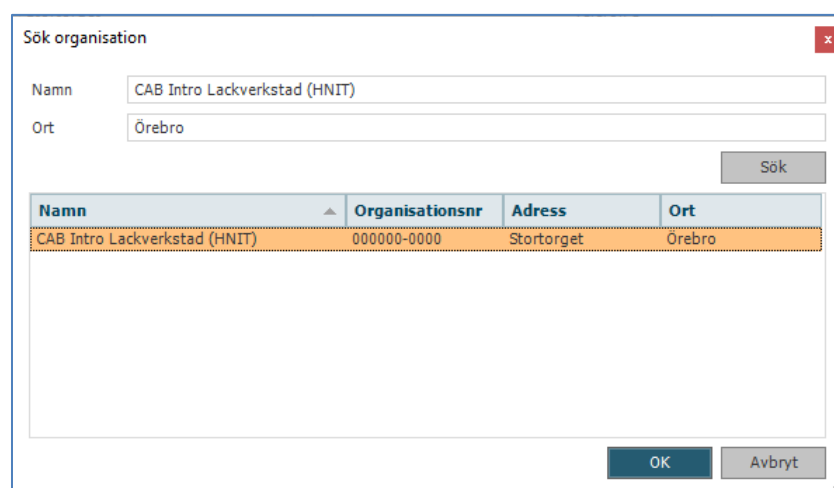
Avtal

Försäkringsbolag	Verkstadskod	Transport hel bil	Transport lös detalj	Rabatt beg. delar (%)	Pris 1 st stensko
Bosses Nya FB (inkl extra allt) 410		100,00	100,00	50,00	
CAB Försäkrings AB	654321	100,00	100,00	50,00	
CAB försäkringsbolag i HNIT 1901 LACK 1		100,00	100,00	50,00	
CAB försäkringsbolag i HNIT 1901		100,00	100,00	50,00	

Nytt avtal... Nya deb... Redigera... Ta bort Öppna alla

OK Avbryt

- Förvalt visar lackverkstadens namn. Om inte, kan du prova att söka utan ortnamn, då sökningen är teckenkänslig.
- Får du ingen sökträff saknar förmodligen lackverkstaden tilläggstjänsten Paint Reply och behöver beställa den via [CAB Groups hemsida](http://www.cabgroup.se)
- Klicka på **OK** för att spara kopplingen



Sök organisation

Namn: CAB Intro Lackverkstad (HNIT)

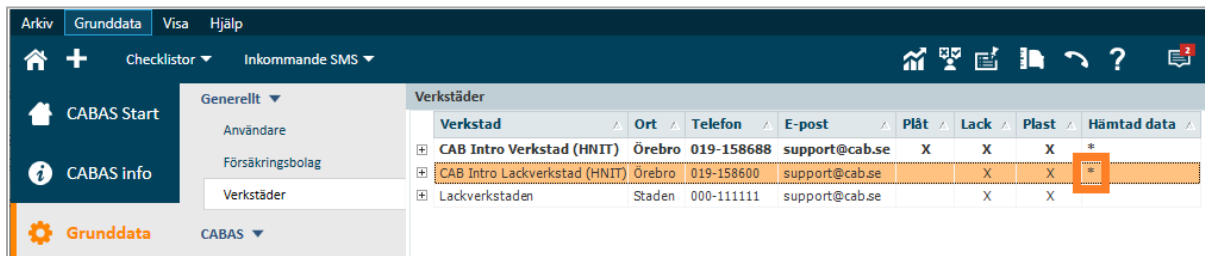
Ort: Örebro

Sök

Namn	Organisationsnr	Adress	Ort
CAB Intro Lackverkstad (HNIT)	000000-0000	Stortorget	Örebro

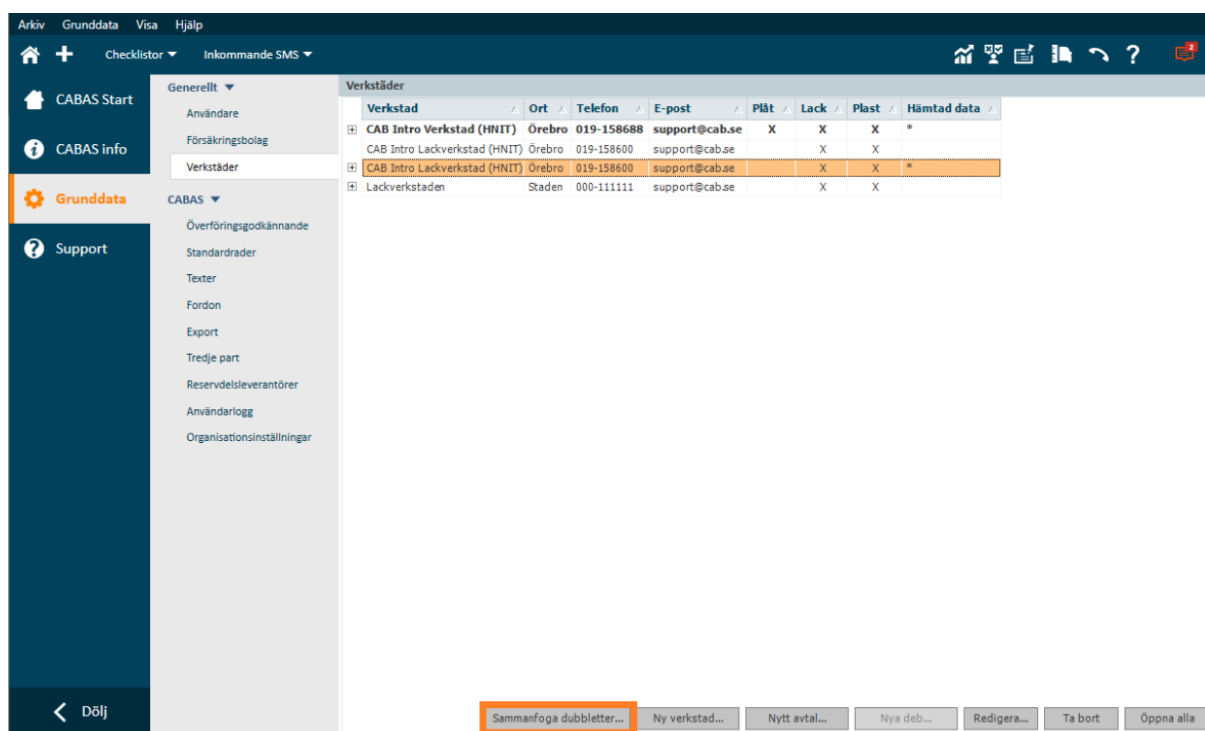
OK Avbryt

- Gå till **Grunddata - Verkstäder**
- Nu ska en **asterisk (*)** finnas i kolumnen för **Hämtad data** vid den kopplade verkstaden



Verkstad	Ort	Telefon	E-post	Plåt	Lack	Plast	Hämtad data
CAB Intro Verkstad (HNIT)	Örebro	019-158688	support@cab.se	X	X	X	*
CAB Intro Lackverkstad (HNIT)	Örebro	019-158600	support@cab.se		X	X	
Lackverkstaden	Staden	000-111111	support@cab.se		X	X	

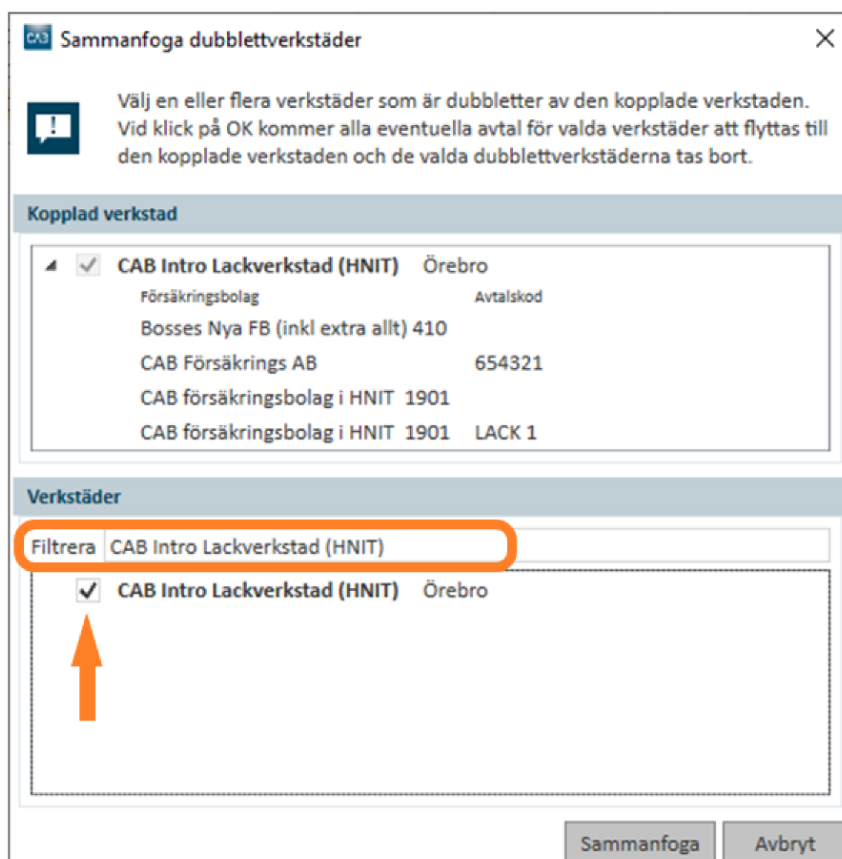
- Visas lackverkstaden på flera rader behöver du **sammanfoga** dessa
- Markera raden med lackverkstaden som du har kopplat (* vid Hämtad data)
- Klicka på knappen **Sammanfoga dubletter**



Verkstad	Ort	Telefon	E-post	Plåt	Lack	Plast	Hämtad data
CAB Intro Verkstad (HNIT)	Örebro	019-158688	support@cab.se	X	X	X	*
CAB Intro Lackverkstad (HNIT)	Örebro	019-158600	support@cab.se		X	X	
CAB Intro Lackverkstad (HNIT)	Örebro	019-158600	support@cab.se		X	X	*
Lackverkstaden	Staden	000-111111	support@cab.se		X	X	

Buttons at the bottom: Sammanfoga dubletter..., Ny verkstad..., Nytt avtal..., Nya deb..., Redigera..., Ta bort, Öppna alla

- Dubbletterna visas i nedre rutan. Om inte, skriv in en del av verkstadsnamnet i fältet **Filtrera**
- Markera verkstäderna som ska sammanfogas
- Klicka på **Sammanfoga**



Sammanfoga dubblettverkstäder

Välj en eller flera verkstäder som är dubletter av den kopplade verkstaden. Vid klick på OK kommer alla eventuella avtal för valda verkstäder att flyttas till den kopplade verkstaden och de valda dubblettverkstäderna tas bort.

Kopplad verkstad

<input checked="" type="checkbox"/>	CAB Intro Lackverkstad (HNIT) Örebro
	Försäkringsbolag Avtalskod
	Bosses Nya FB (inkl extra allt) 410
	CAB Försäkrings AB 654321
	CAB försäkringsbolag i HNIT 1901
	CAB försäkringsbolag i HNIT 1901 LACK 1

Verkstäder

Filtrera CAB Intro Lackverkstad (HNIT)

☒ CAB Intro Lackverkstad (HNIT) Örebro

Sammanfoga Avbryt

- Svara **Ja** på kontrollfrågan om du är säker på att du vill flytta avtal



CAB Service Platform - Fråga

0 avtal kommer att flyttas till den kopplade verkstaden och 1 verkstad kommer att tas bort. Lägsta transportkostnaden kommer att väljas om det finns dubletter Är du säker?

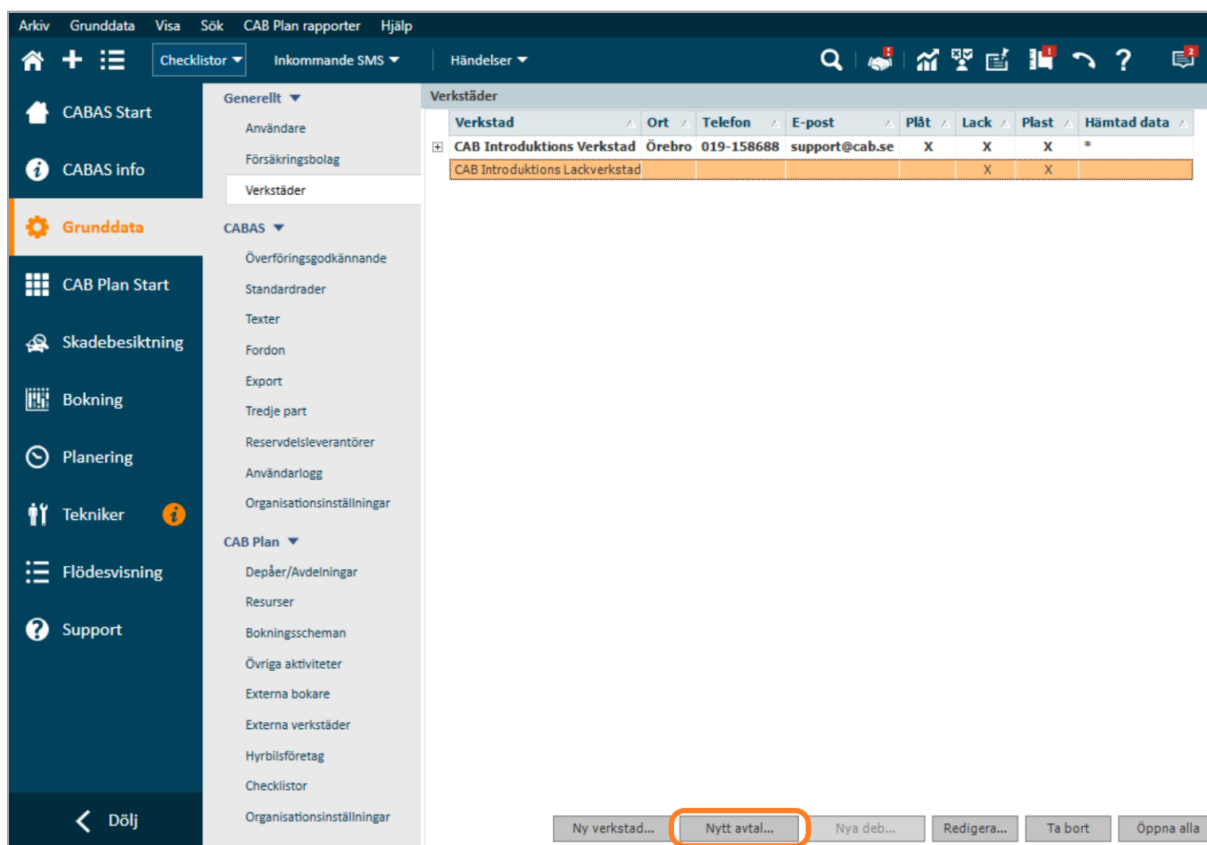
Ja Nej

- Nu ska lackverkstaden endast visas på en rad i er grunddata

Verkstäder							
Verkstad	Ort	Telefon	E-post	Plåt	Lack	Plast	Hämtad data
+ CAB Intro Verkstad (HNIT)	Örebro	019-158688	support@cab.se	X	X	X	*
+ CAB Intro Lackverkstad (HNIT)	Örebro	019-158600	support@cab.se		X	X	*
+ Lackverkstaden	Staden	000-111111	support@cab.se		X	X	

Lägg till avtal med underleverantör

- Gå till fliken **Grunddata**
- Klicka på **Verkstäder**
- Markera underleverantören som du vill lägga till avtal med
- Klicka på knappen **Nytt avtal...**




The screenshot shows the CABAS system interface. The left sidebar has a menu with 'Grunddata' selected. The main area displays the 'Verkstäder' table with the following data:

Verkstad	Ort	Telefon	E-post	Plåt	Lack	Plast	Hämtad data
CAB Introduktions Verkstad	Örebro	019-158688	support@cab.se	X	X	X	*
CAB Introduktions Lackverkstad					X	X	

At the bottom of the interface, there is a toolbar with buttons: 'Ny verkstad...', 'Nytt avtal...' (circled in orange), 'Nya deb...', 'Redigera...', 'Ta bort', and 'Öppna alla'.

- Välj **försäkringsbolag** i listrutan
- Fyll i eventuell **verkstadskod**
- Fyll i eventuell **transportkostnad**
- Klicka på knappen **Nya deb...**


Avtal [Lackverkstaden AB]

Avtal

Försäkringsbolag	CAB försäkringsbolag i	Namn	
Verkstadskod	222222	Skapad	2022-04-20
Lösenord		Transport hel bil	100,00
		Transport lös detalj	100,00
		Rabatt beg. delar (%)	50,00

Överenskommet pris glasreparation

1 st stenskottsskada
2 st stenskottsskador
3 st stenskottsskador

Debiteringar

Nya deb...

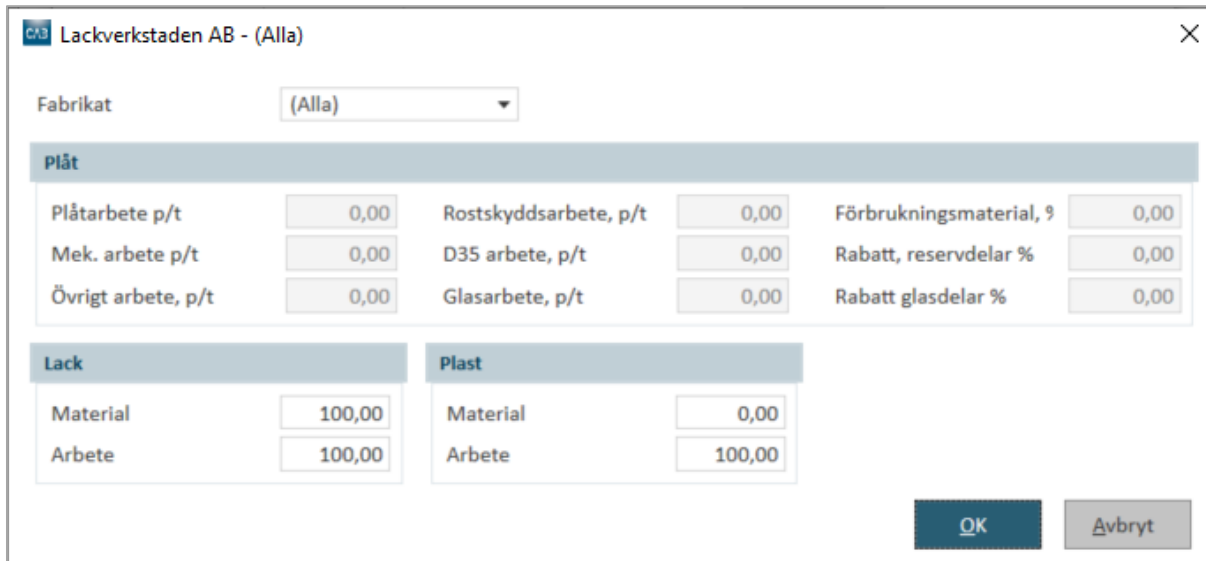
Redigera...

Ta bort

OK

Avbryt

- Fyll i de olika **timdebiteringarna**
- Klicka på **OK**



Lackverkstaden AB - (Alla)

Fabrikat: (Alla)

Plåt					
Plåtarbete p/t	0,00	Rostskyddsarbete, p/t	0,00	Förbrukningsmaterial, 9	0,00
Mek. arbete p/t	0,00	D35 arbete, p/t	0,00	Rabatt, reservdelar %	0,00
Övrigt arbete, p/t	0,00	Glasarbete, p/t	0,00	Rabatt glasdelar %	0,00

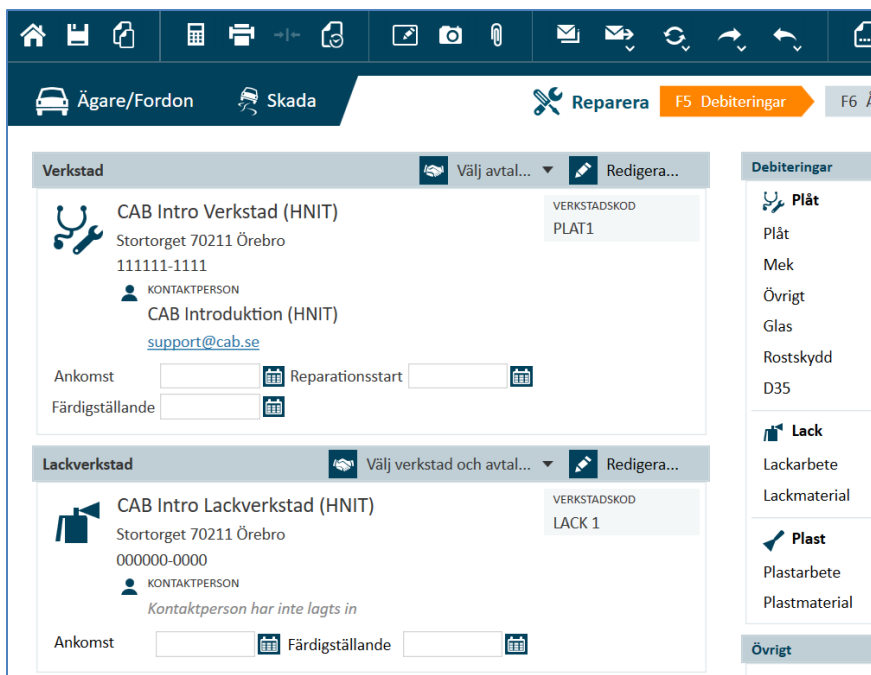
Lack		Plast	
Material	100,00	Material	0,00
Arbete	100,00	Arbete	100,00

OK Avbryt

- Klicka på **OK** igen
- Klicka på **OK** ännu en gång för att spara underleverantören

Dela kalkyl till extern lackverkstad

- I kalkylen, välj den lackverkstad som du vill dela kalkylen till och lägg till önskade åtgärder.



Ägare/Fordon Skada Reparera F5 Debiteringar F6 Å

Verkstad Välj avtal... Redigera...

CAB Intro Verkstad (HNIT)
Stortorget 70211 Örebro
111111-1111
KONTAKTPERSON
CAB Introduktion (HNIT)
support@cab.se
Ankomst: [] Reparationsstart: []
Färdigställande: []

VERKSTADSKOD
PLAT1

Lackverkstad Välj verkstad och avtal... Redigera...

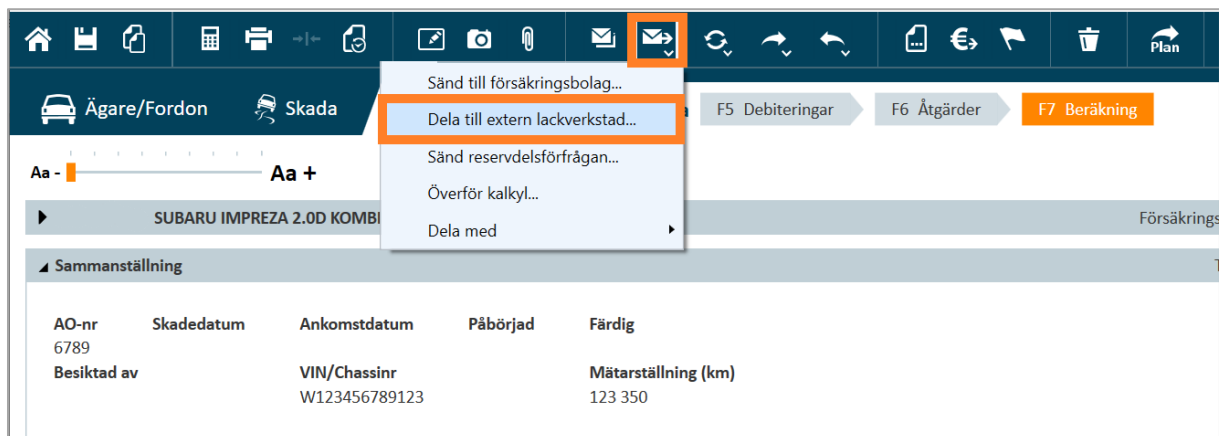
CAB Intro Lackverkstad (HNIT)
Stortorget 70211 Örebro
000000-0000
KONTAKTPERSON
Kontaktperson har inte lagts in
Ankomst: [] Färdigställande: []

VERKSTADSKOD
LACK 1

Debiteringar

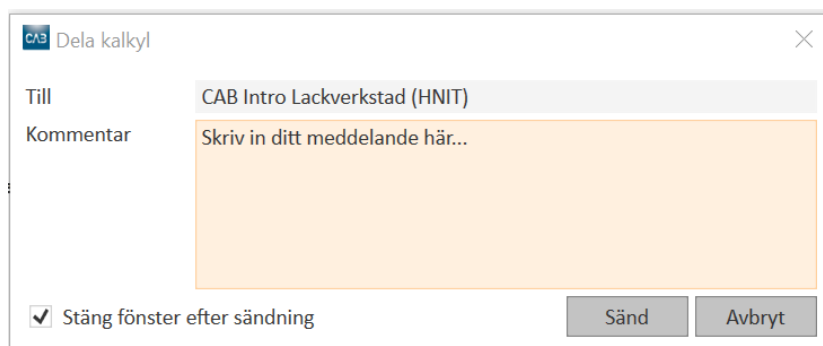
- Plåt**
 - Plåt
 - Mek
 - Övrigt
 - Glas
 - Rostskydd
 - D35
- Lack**
 - Lackarbete
 - Lackmaterial
- Plast**
 - Plastarbete
 - Plastmaterial
- Övrigt**

- **Spara och beräkna** kalkylen när den är klar.
- Klicka på ikonen för **Sänd/Dela kalkyl** och välj **Dela till extern lackverkstad...**



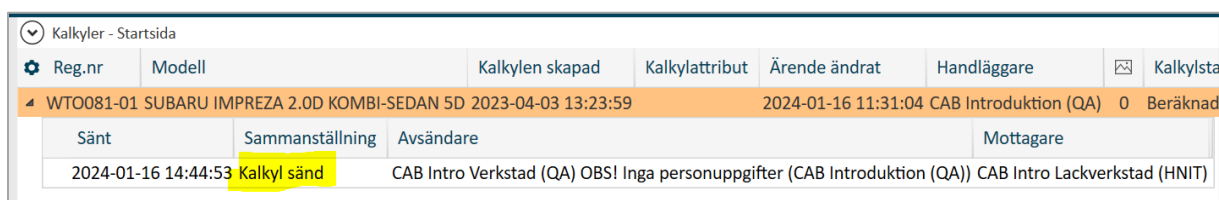
The screenshot shows the CAB software interface. At the top, there is a toolbar with various icons. The 'Sänd/Dela kalkyl' icon (an envelope with a document) is highlighted with an orange box. A dropdown menu is open, showing several options: 'Sänd till försäkringsbolag...', 'Dela till extern lackverkstad...' (highlighted with an orange box), 'Sänd reservdelsförfrågan...', 'Överför kalkyl...', and 'Dela med...'. Below the menu, the main window displays a form for a vehicle inspection. The vehicle is identified as 'SUBARU IMPREZA 2.0D KOMBI'. The form includes fields for 'AO-nr' (6789), 'Skadedatum', 'Ankomstdatum', 'Påbörjad', 'Färdig', 'Besiktad av', 'VIN/Chassinr' (W123456789123), and 'Mätarställning (km)' (123 350). There are also buttons for 'F5 Debiteringar', 'F6 Åtgärder', and 'F7 Beräkning'.

- Skriv in en **kommentar** till verkstaden och klicka på **Sänd**.



The screenshot shows the 'Dela kalkyl' dialog box. It has a title bar with the CAB logo and the text 'Dela kalkyl'. Inside, there is a 'Till' field with the value 'CAB Intro Lackverkstad (HNIT)'. Below it is a 'Kommentar' field with the placeholder text 'Skriv in ditt meddelande här...'. At the bottom, there is a checkbox labeled 'Stäng fönster efter sändning' which is checked. To the right of the checkbox are two buttons: 'Sänd' and 'Avbryt'.

- Nu har kalkylen skickats till lackverkstaden och fått status **Kalkyl sänd** på Startsidan



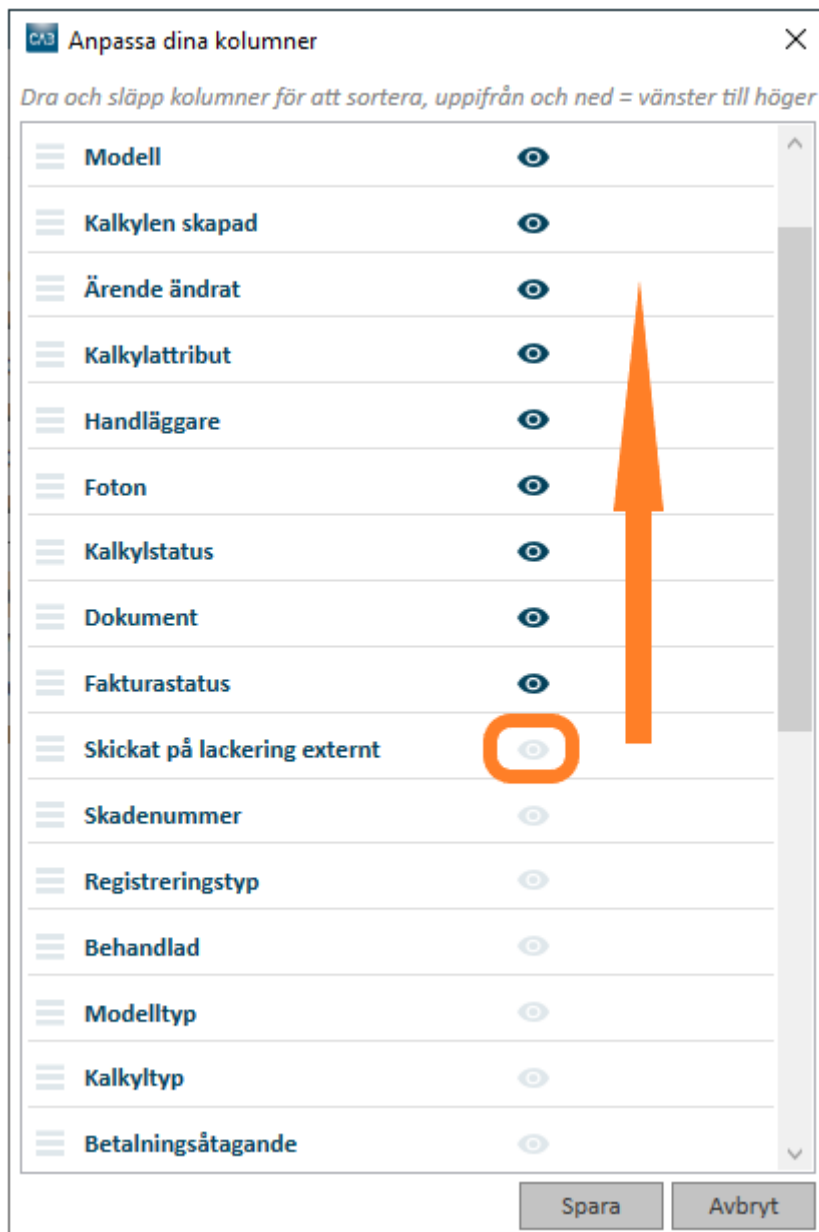
The screenshot shows the 'Kalkyler - Startside' table. The table has columns for 'Reg.nr', 'Modell', 'Kalkylen skapad', 'Kalkylattribut', 'Ärende ändrat', 'Handläggare', and 'Kalkylsta'. The first row is highlighted in orange and contains the following data: 'WTO081-01 SUBARU IMPREZA 2.0D KOMBI-SEDAN 5D', '2023-04-03 13:23:59', '2024-01-16 11:31:04', 'CAB Introduktion (QA)', '0', and 'Beräknad'. Below this, there is a table with columns for 'Sänt', 'Sammanställning', 'Avsändare', and 'Mottagare'. The first row of this table contains the following data: '2024-01-16 14:44:53', 'Kalkyl sänd', 'CAB Intro Verkstad (QA) OBS! Inga personuppgifter (CAB Introduktion (QA))', and 'CAB Intro Lackverkstad (HNIT)'.

Viktigt!

När plåtverkstaden har delat en kalkyl till extern lackverkstad **får inga ändringar göras i kalkylen** förrän lackverkstaden har returnerat ett svar.

Om plåtverkstaden ändå gör ändringar i kalkylen behöver denna antingen **delas på nytt** med lackverkstaden så att lackverkstaden får **mata in sina ändringar på nytt** alternativt får plåtverkstaden uppdatera kalkylen med Lackerarens kalkyl för att sedan **mata in sina ändringar på nytt**.

- Scrolla till raden med **Skickat på lackering externt** och klicka på **Öga-ikonen** så att det blir ifyllt
- Dra och släpp raden **Skickat på lackering externt** till den placering du vill att kolumnen ska visas
- Klicka på **Spara**



- De kalkyler som är delade till en extern lackverkstad får nu en bock i kolumnen för **Skickat på lackering externt**

Arkiv

Grunddata

Visa

Hjälp

🏠

+

Checklistor

Inkommande SMS

CABAS Start

CABAS info

Grunddata

Support

🏠 Startside

🔍 Sök

★ Klara att fakturera

Meddelanden

🏠 Startside

🔍 Sök

★ Olästa reservdelsoffert

<

>

📄 Kalkyler - Startside

⚙️ Reg.nr

Arkivstatus

Modell

Skickat på lackering externt

Kalkylen skapad

AAA000-01

VOLVO XC90 2.4D KOMBI 5D

2022-04-13 10:07:46

XXL999-04

VW TIGUAN R-LINE KOMBI 5D

2022-04-13 09:55:30

GLA501-01

VW TIGUAN OFFROAD KOMBI 5D

2018-09-14 14:00:21

▶ XXL999-01

VW TIGUAN R-LINE KOMBI 5D

✓

2017-10-20 13:13:20

MLB001-02

VOLVO V50 1.6D KOMBI 5D

2019-02-06 13:34:12

▶ XXL999-03

VW TIGUAN R-LINE KOMBI 5D

2019-01-31 09:07:19

▶ MLB123-01

VOLVO V50 2.0D KOMBI 5D

2019-03-01 11:22:48

▶ XXL999-02

VW TIGUAN R-LINE KOMBI 5D

2019-01-30 14:08:40

▶ XXX111-01

BMW 3-SERIEN GT M-SPORT PKT KOMBI-SEDAN 5D

✓

2017-10-09 12:58:26

▶ VVV000-01

VOLVO XC60 D KOMBI 5D

2018-04-26 13:30:22

▶ OOO111-01

KIA SORENTO KOMBI 5D

✓

2017-10-09 13:03:13

▶ LACK02-01

VOLVO XC70 D KOMBI 5D

✓

2018-12-12 11:22:35

▶ LACK01-01

VOLVO XC70 5-CYL D KOMBI 5D

✓

2018-12-04 11:28:02

Svara på en kalkyl (lackverkstad)

När du mottagit en kalkyl från plåtverkstaden visas den i **fet stil** på startsidan i CABAS. *Lackverkstaden kan endast ändra uppgifter som gäller lack och plast.* Övriga uppgifter är låsta för redigering och kan endast ändras av plåtverkstaden.

- Klicka på **pilen** till vänster om raden

Arkiv

Grunddata

Visa

Sök

CAB Plan rapporter

Hjälp

+

Händelser

Checklistor

Inkommande SMS

🔍

📈

🔧

📄

📱

🔄

?

CABAS Start

🏠

Startsida

🔍

Sök

📧

Meddelanden

🏠

Startsida

🔍

Sök

📊

CAB Plan Start

🚗

Skadebesiktning

Kalkyler

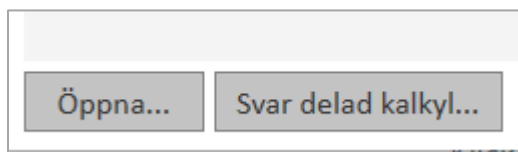
Kalkyler - Startside

Reg.nr	Arkivstatus	Plåtverkstad	Modell	Skickat på lackering externt	Kalkylen skapad
▶ MLB001-01		CAB Intro Verkstad (HNIT)	VOLVO V50 1.6D KOMBI 5D		2019-02-06 13:34
▶ MT-01		Matildas Verkstad HNIT	VOLVO 244 DL SEDAN 4D	✓	2020-05-05 12:01
▶ TEST-01			VOLVO XC40 R-DESIGN TWIN ENGINE WAGON 5-DOOR		2020-04-02 09:39
▶ OOO111-01		CAB Intro Verkstad (HNIT)	KIA SORENTO KOMBI 5D	✓	2017-10-09 13:03
▶ WWW111-01		CAB Introduktions Verkstad (HNIT)	AUDI A3 KOMBI-SEDAN 5D	✓	2016-11-21 13:04
▶ LACK02-02		CAB Intro Verkstad (HNIT)	VOLVO XC70 D KOMBI 5D	✓	2018-12-12 11:22
▶ LACK01-01		CAB Intro Verkstad (HNIT)	VOLVO XC70 5-CYL D KOMBI 5D	✓	2018-12-04 11:28
▶ LACK02-01			TOYOTA AVENSIS KOMBI 5D FL		2018-12-07 10:30
▶ XXL999-01		CAB Introduktions Verkstad (HNIT)	VW TIGUAN R-LINE KOMBI 5D	✓	2017-10-20 13:13

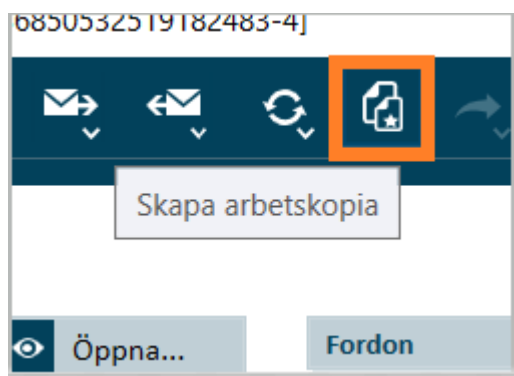
- Dubbelklicka på raden för **Kalkyl mottagen**

Kalkyler	Kalkyler - Startside					
	Reg.nr	Arkivstatus	Plåtverkstad	Modell	Skickat på lackering externt	Kalkylen skapad
	MLB001-01		CAB Intro Verkstad (HNIT)	VOLVO V50 1.6D KOMBI 5D	✓	2019-02-06 13:34
Meddelanden	Sant	Sammanställning	Avsändare	Mottagare		
	2022-04-21 09:51:52 Kalkyl mottagen		CAB Intro Verkstad (HNIT) (CAB Introduktion (HNIT)) CAB Intro Lackverkstad (HNIT)			

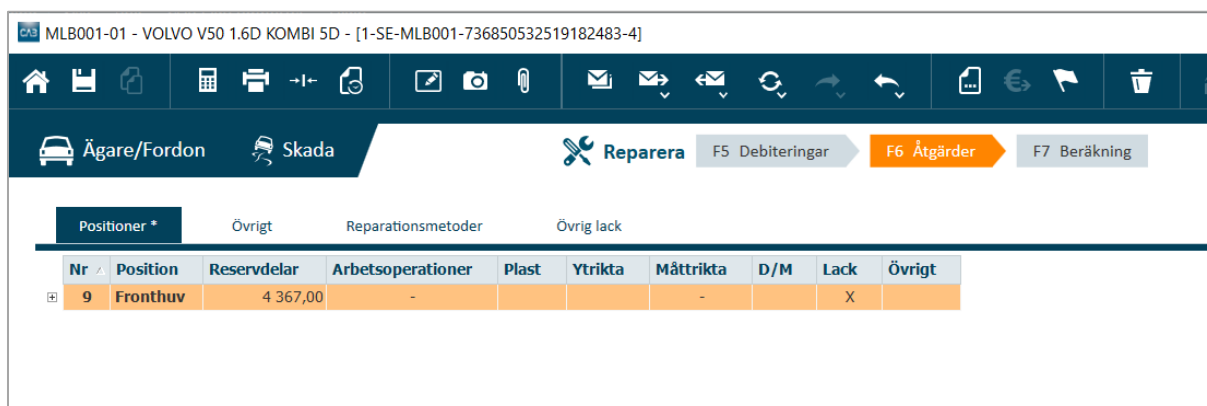
- Klicka på knappen **Öppna...**



- Klicka på ikonen **Skapa arbetskopia**



- Klicka på fliken **Reparera**
- Klicka på **Åtgärder (F6)**
- Lägg till önskade lackspecifika åtgärder eller övrigtrader



- Klicka på **Beräkna & Spara (F7)**
- Klicka på ikonen **Svar delad kalkyl...**

MLB001-01 - VOLVO V50 1.6D KOMBI 5D - [1-SE-MLB001-736850532519182483-5]

Ägare/Fordon Skada Reparera F5 Debiteringar F6 Åtgärder **F7 Beräkning**

Aa - Aa +

► MLB001-01 VOLVO V50 1.6D KOMBI 5D (01-282-2012) Försäkringsr

▲ Sammanställning

AO-nr	Skadedatum	Ankomstdatum	Påbörjad	Färdig
2019-02-01				
Besiktad av	VIN/Chassinr	Mätarställning (km)		
		0		

- Fyll i **kommentar**
- Klicka på **Sänd**

CAB Svar delad kalkyl

Till CAB Intro Verkstad (HNIT)

Kommentar Fyll i kommentar här...

☒ Stäng fönster efter sändning

Sänd Avbryt

- Nu har kalkylen fått status **Kalkyl sänd** på Startsidan

Kalkyler - Startsidan				
Reg.nr	Plåtverkstad	Arkivstatus	Modell	Skickat på lackering externt
MLB001-01	CAB Intro Verkstad (HNIT)		VOLVO V50 1.6D KOMBI 5D	✓
Sänt	Sammanställning	Avsändare		Mottagare
2022-04-22 13:44:35	Kalkyl sänd	CAB Intro Lackverkstad (HNIT) (CAB Introduktion (HNI CAB Intro Verkstad (HNIT)		
2022-04-21 09:51:52	Kalkyl mottagen	CAB Intro Verkstad (HNIT) (CAB Introduktion (HNIT))		CAB Intro Lackverkstad (HNIT)

Hur hanterar jag kalkylen när den har kommit tillbaka från lackverkstaden? (plåtverkstad)

När du mottagit en kalkyl från lackverkstaden visas den i **fet stil** på startsidan i CABAS.

Kom ihåg: *Lackverkstaden kan endast ändra uppgifter som gäller lack och plast. Övriga uppgifter är låsta för redigering och kan endast ändras av plåtverkstaden.*

Viktig påminnelse!

Om plåtverkstaden har gjort ändringar i kalkylen, när bilen har varit hos lackverkstaden, behöver kalkylen antingen **delas på nytt** med lackverkstaden så att lackverkstaden får **mata in sina ändringar på nytt** alternativt får plåtverkstaden uppdatera kalkylen med lackerarens kalkyl för att sedan **mata in sina ändringar på nytt**.

- Klicka på **pilen** till vänster om raden
- Dubbelklicka på raden för **Kalkyl mottagen**

Kalkyler - Startside				
Reg.nr	Modell	Kalkylen skapad	Skickat på lackering externt	Ärende ändrat
WTO081-01	SUBARU IMPREZA 2.0D KOMBI-SEDAN 5D	2023-04-03 13:23:59	✓	2024-03-12 13:3
Sänt				
Sammanställning				
Avsändare				
2024-03-12 13:30:07 Kalkyl mottagen				
CAB Intro Lackverkstad (HNIT) OBS! Inga personuppg (CAB Introduktion (QA))				
2024-01-16 14:44:54 Kalkyl sänd				
CAB Intro Verkstad (QA) OBS! Inga personuppgifter (CAB Introduktion (QA))				

- Klicka på knappen Jämför för att se skillnader mellan kalkylversionerna.

- För att se vilka åtgärder som lackverkstaden har lagt in så kan du öppna kalkylen i skrivskyddat läge. Klicka på **Öppna...** och gå till fliken **Reparera** och se **Åtgärder** eller **Beräkning**.
- Klicka på **Godkänn** för att uppdatera kalkylen med lackerarens ändringar.
- För att spara ändringarna klickar du på **Beräkna & Spara**